



JYVÄSKYLÄN YLIOPISTO
UNIVERSITY OF JYVÄSKYLÄ



Turnitin akateemisen kirjoittamisen tukena

Turnitin Moodlessa

Opiskelijan ohje

JY Digipalvelut

plagi-support@jyu.fi

Yleistä Turnitinista

- Turnitin –plagiaatintunnistus on yksi tehtävätyyppi Moodlessa
- Voit palauttaa tiedostosi Moodlen kautta näissä tiedostomuodoissa:
.doc(x), .rtf, .pdf, .txt
 - Huom. OpenOfficen .odt ei ole yhteensopiva, joten tallenna se esim. .rtf tai pdf
 - Jos LaTeX: työ palautetaan pdf-tiedostona
 - Tiedostokoko Turnitinissa on **max 40 Mt**
- Kun olet palauttanut tehtävän, saat yleensä pikaisesti luettavaksi **raportin** (max 10 minuuttia) – riippuen opettajan asetuksista
- Voit halutessasi palauttaa *uuden version* tehtävästä kunnes opettajan määrittämä takaraja umpeutuu
 - Huom. *Uusi versio korvaa* aina vanhan version!
 - Mikäli haluat vanhan version *raportin* talteen, voit tulostaa sen Feedback studion kautta (ks. dia 14)
- Jos haluat opettajalta kiireellisesti ohjausta, lähetä opettajalle sähköpostia (eli opettaja EI välttämättä saa automaattisesti tietoa palauttamastasi tehtävästä)

- Hyväksyttävä Turnitin -käyttäjäsopimus

Minun Palautukseni

Sinun pitää hyväksyä Turnitinin uusi Käyttäjäsopimus ennenkuin voit palauttaa työn. Näpäytä tässä kun haluat lukea ja hyväksyä Sopimuksen.

Osa 1

| Otsikko | Aloituspäivämäärä | Palautuspäivä | Julkaistu |
|-------------------------|---------------------|---------------------|-----------|
| Turnitin-testiä - Osa 1 | 2 loka 2018 - 13:09 | 9 loka 2018 - 13:09 | |

▲

Palautuksen Otsikko

▲

Turnitin Työtunnus

▲

Palautettu

| | | | |
|----|----|----|----|
| -- | -- | -- | -- |
|----|----|----|----|

Turnitin Käyttäjäsopimus

Käyttäjäsopimusta on päivitetty. Ole hyvä ja lue käyttäjäsopimuksemme ja hyväksy tai hylkää se ehdot:

Turnitin End-User License Agreement

*Users who are not in the European Union refer to [Section A only](#).

**Users in the European Union refer to [Section B](#).

Protecting your personal data and privacy is our top priority. We are fully committed to transparency

Turnitin Käyttäjäsopimus

Käyttäjäsopimusta on päivitetty. Ole hyvä ja lue käyttäjäsopimuksemme ja hyväksy tai hylkää sen ehdot:

Turnitin End-User License Agreement

*Users who are not in the European Union refer to [Section A only](#).

**Users in the European Union refer to [Section B](#).

Protecting your personal data and privacy is our top priority. We are fully committed to transparency, accountability and using technology responsibly, no matter what changes emerge from our rapidly evolving digital world. We implement appropriate technical and organizational measures to protect your personal data.

*Section A (For Users who are not in the European Union)

Turnitin and its services (the "Site" or the "Services") are operated and maintained by Turnitin, LLC ("Turnitin"), and provided to you, the user ("You" or "User" or "End-User"), conditionally upon Your acceptance of the terms, conditions, and notices contained herein without modification (the "User Agreement"). Depending on the Turnitin solution utilized, references to 'You', 'student', or 'End-User' shall include any person submitting papers through the Service, however they are defined.

You should review this User Agreement carefully before continuing. If You breach the User Agreement, Your authorization to use the Site will automatically terminate.

Hylkään

Hyväksyn

Palauta työ 1(4)

- Klikkaa oikeasta alareunasta: **Palauta työ** -painiketta

Työpöytä / Omat kurssini / DIGIPMOODF1 / *Lisätehtävä: Erilaisia tehtäväesimerkkejä / Turnitin-testiä

Jyväskylän yliopiston Moodle oppimisympäristö

Minun Palautukseni

Osa 1

| Otsikko | Aloituspäivämäärä | Palautuspäivä | Julkaisupäivämäärä | Saatavilla Olevat Merkinnät |
|-------------------------|---------------------|---------------------|---------------------|-----------------------------|
| Turnitin-testiä - Osa 1 | 2 loka 2018 - 13:09 | 9 loka 2018 - 13:09 | 2 loka 2018 - 13:09 | 100 |

Päivitä Palautukset

| Palautuksen Otsikko | Turnitin Työtunnus | Palautettu | Samankaltaisuus | Arvosana | |
|---------------------|--------------------|------------|-----------------|----------|-------------|
| -- | -- | -- | -- | -- | Palauta Työ |

Palauta työ 2(4)

1. Kirjoita työlle nimi
2. Merkitse valintarasti: "Vahvistan, että työni voidaan tarkistaa..."
 - Muutoin ota yhteyttä työsi ohjaajaan
3. Klikkaa **Lisää palautus** –painiketta tai Lisää

▼ **Palauta Työ**

Palautuksen Otsikko

Palautettava Tiedosto

Uusien tiedostojen kokoraja: 40Mt ja liitetiedostojen maksimimäärä: 1

Tiedostot

Lisää tiedostoja raahaamalla ne hiirellä tähän.

☒ Merkitsemällä valintaruudun vahvistan, että työni voidaan tarkistaa plagiaatintunnistusohjelmalla. Mikäli et halua sähköistä tarkistamista, ole yhteydessä työsi ohjaajaan. By marking this box I confirm that my document can be checked by plagiarism detection system. If you don't accept this, you have to contact your supervisor.

- Merkitse valintaruutu ennen työn palauttamista, näyttääksesi että hyväksyt sopimuksen.

Lisää Palautus

Palauta työ 3(4)

4. Lataa tiedosto: klikkaa **Browse...** -painiketta ja etsi tallentamasi tiedosto. Valitse se (sininen pohja) ja klikkaa **Open** ja **Lataa tämä tiedosto** -painiketta.

Palauta Työ

Palautuksen Otsikko

Testipalautus

Tiedostonvalitsin

1. Viimeaikaiset tiedostot

Lataa tiedosto

Yksityiset tiedostot

Google Drive

OneDrive

Liite

2. Browse...

Tallenna nimellä

Tekijä

Matti8 Moodlettaja

Valitse lisenssi

Kaikki oikeudet pidätetään

3.

Open

Private home (\\filese... > AA_testitiedostot

Organize New folder

| Name | Date modified | Ty |
|-------------------------|-----------------|----|
| moodleaktiviteetit.mp4 | 3.1.2018 11:54 | MI |
| moodleaktiviteetit.wlmp | 3.1.2018 11:48 | MI |
| moodleperusteet1.mp4 | 2.1.2018 15:56 | MI |
| testi.docx | 26.4.2012 12:45 | MI |
| testi2.docx | 22.8.2017 13:44 | MI |
| testi3.pdf | 26.4.2013 12:07 | PC |

File name: testi3.pdf

All files (*)

Open

Lataa tämä tiedosto

Palauta työ 4(4)

4. Lopuksi klikkaa **Lisää palautus** -painiketta

▼ **Palauta Työ**

Palautuksen Otsikko

Palautettava Tiedosto

Testipalautus

Tiedostot

testi3.pdf

Lisää Palautus

Kuittaus palautetusta työstä

5. Saat kuittauksen *Moodlessa*:

- ”Palautuksesi on siirretty...”
 - Dokumentin tunnistenumero
-
- Saat myös *sähköpostitse* kuittauksen

Palautuksesi on siirretty onnistuneesti Turnitiniin.

Sähköinen Kuitti

Turnitin-palauksen tunniste: **1012260169**

Ote palautuksesta:

Syksy 2011 LIBADIS Väitöskirja kuosiin, 0 op, Väitöskirja kuosiin, 0 op, (ILM 5) (2 h) Väitöskirjantekijöille Kevät 2 Väitöskirjantekijöille LIBADIS Väitöskirja kuosiin, 0 op, LIBADIS Väitöskirja kuosiin, 0 op, Väitöskirjantekijöille

Reply Reply All Forward



ke 7.11.2018 9:16

Älä vastaa tähän sähköpostiin (via JYUMoodle) <noreply@jyu.fi>

Tämä on sähköinen Turnitin-kuittisi

To Rajaniemi, Hannele

Hyvä Leena Opiskelija!

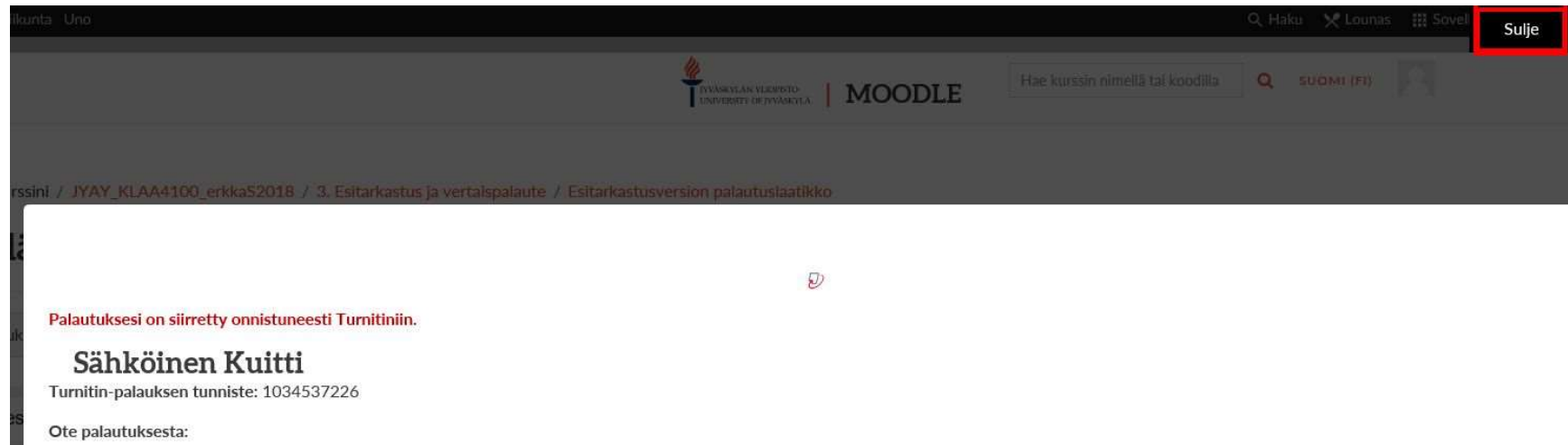
Olet palauttanut tiedoston **testiä testiä tehtävään Esitarkastusversion palautuslaatikko** : Liite: Tutkimustaulukko luokassa JYAY_1 Nov-2018 09:16AM **Palautustunnus on 1034538315** Voit tarkastella sähköistä kuittiasi tai tulostaa sen tehtävien palautuslaatikossa tai

Kiitos, että käytät Turnitinia.

Turnitin-tiimi

Poistu tehtävän palautusnäkymästä

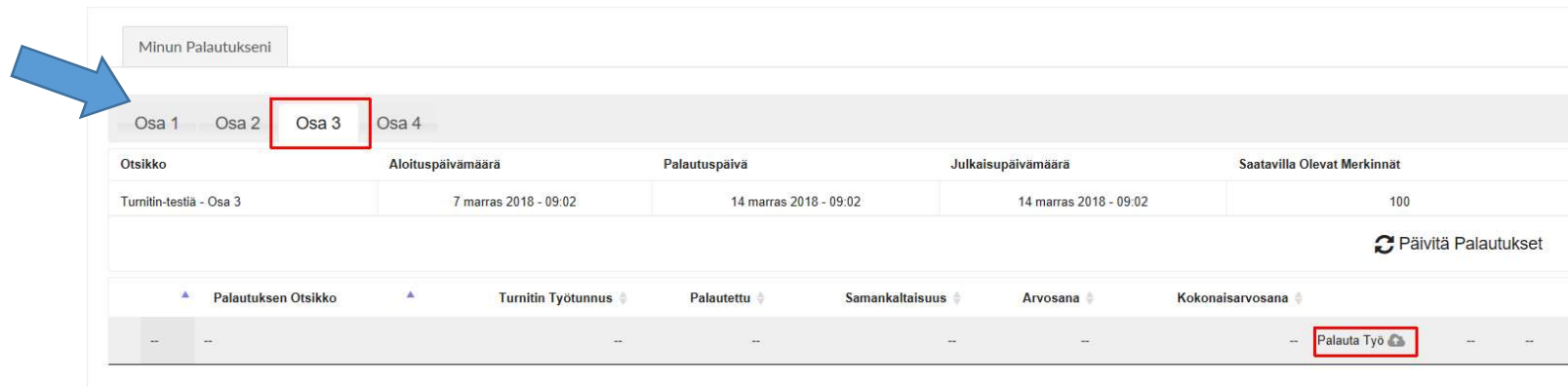
6. Klikkaa oikeasta yläkulmasta: **Sulje**



*Useita tiedostoja samaan Turnitin-tehtäväpalautukseen

- Opettaja on luonut tehtävään *osioita* (= näkyvät välilehtinä, oletusnimi: Osa1, Osa2 jne. tai nimettyjä)
- Klikkaa **välilehteä** ja **Palauta Työ**-painiketta.

Jyväskylän yliopiston Moodle oppimisympäristö



Minun Palautukseni

Osa 1 Osa 2 **Osa 3** Osa 4

| Otsikko | Aloituspäivämäärä | Palautuspäivä | Julkaisupäivämäärä | Saatavilla Olevat Merkinnät |
|-------------------------|-----------------------|------------------------|------------------------|-----------------------------|
| Turnitin-testiä - Osa 3 | 7 marras 2018 - 09:02 | 14 marras 2018 - 09:02 | 14 marras 2018 - 09:02 | 100 |

Päivitä Palautukset


| Palautuksen Otsikko | Turnitin Työtunnus | Palautettu | Samankaltaisuus | Arvosana | Kokonaisarvosana | Palauta Työ |
|---------------------|--------------------|------------|-----------------|----------|------------------|-------------|
| -- | -- | -- | -- | -- | -- | -- |

- Jokaisesta palautetusta työstä muodostuu oma raporttinsa.

Feedback studio –raportti (1)

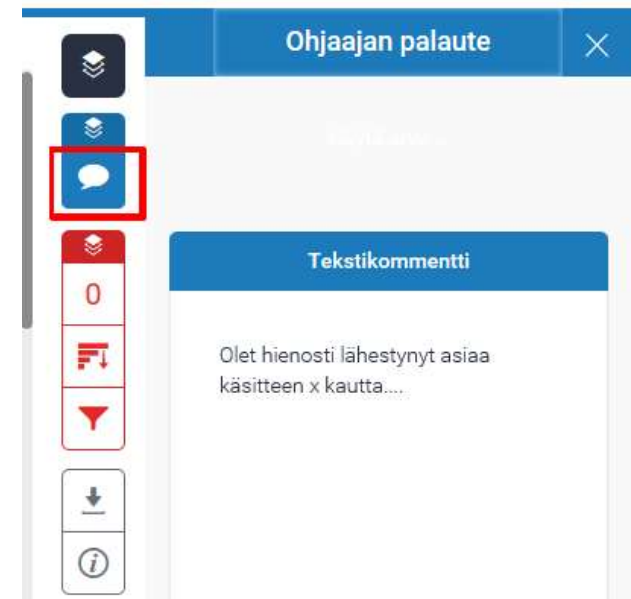
- Avaa Turnitin-tehtävä ja klikkaa prosenttiluvun vieressä olevaa *väripainiketta*
 - Tiedon nimi –linkistä avautuu tiedosto

Jyväskylän yliopiston Moodle oppimisympäristö

| Minun Palautukseni | | | | | |
|-------------------------|---------------------|----------------------------|---------------------|--|-------|
| Osa 1 | | | | | |
| Otsikko | Aloituspäivämäärä | Palautuspäivä | Julkaisupäivämäärä | Saatavilla Olevat Merkinnät | |
| Turnitin-testiä - Osa 1 | 2 loka 2018 - 13:09 | 9 loka 2018 - 13:09 | 2 loka 2018 - 13:09 | 100 | |
| | | | | Päivitä Palautukset | |
| Palautuksen Otsikko | Turnitin Työtunnus | Palautettu | Samankaltaisuus | Arvosana | |
| Näytä Sähköinen Kuitti | Testi2 | 1012260169 | 2.10.2018 13:48 | 8%  | –/100 |
| | | Palauta Työ | | | |

Feedback studio -raportti 2(2)

- Raportti sisältää sekä viittaukset *samankaltaisuuksiin (punaiset työkalut)* että mahdollisen *opettajan kommentin tekstinä tai äänitiedostona (siniset työkalut)*
 - Lisäksi tekstissä voi olla tiettyyn kohtaan liitettyjä kommentteja
- Lue lisää Feedback studion käytöstä ja raportin tulkitsemisesta: esim. LUT: <http://bit.ly/turnitinopisk> (s. 3 alkaen)



* Työn uudelleen palautus

- Voit halutessasi palauttaa *uuden version* työstäsi
- Klikkaa uudelleen **Palauta työ** –painiketta ja voit liittää uuden tiedoston. Klikkaa lopuksi **Uudelleenpalautus** -painiketta

▼ Palauta Työ

Olet jo palauttanut tätä tehtävää koskevan työn, ja palautuksellesi laadittiin alkuperäisyysraportti. Jos päätät palauttaa työsi uudelleen, se korvaa aikaisemman palautuksesi ja luodaan uusi raportti. palautuksen jälkeen sinun on odotettava 24 tuntia uuden palautuksen jälkeen jotta saat nähdä uuden alkuperäisyysraportin.

Palautuksen Otsikko



Testi2

Palautettava Tiedosto



Uusien tiedostojen kokoraja: 40Mt ja liitetiedostojen maks



Tiedostot



PSYP130_han

Uudelleenpalautus

Vanhan raportin tulostaminen

- HUOM: Uusi versio hävittää aina vanhan version ja sen raportin
- Voit *tulostaa* raportin *ennen uuden version lataamista* Feedback studio –raportti -näkymässä

